

## **Opiskelijan eAHOT-ohje**

Tämä ohje opastaa sinut esiAHOT- ja eAHOT-hakemuksen tekemiseen

Päivitetty 18.3.2024

---

## Sisällys

<b>1</b>	<b>AHOT-prosessi .....</b>	<b>2</b>
<b>2</b>	<b>AHOT-hakemuksen tekeminen.....</b>	<b>3</b>
2.1	Opintotietojen jakaminen Koski-palvelusta.....	3
2.2	Opintotietojen jakaminen Emrex-palvelusta.....	5
2.3	Uusi hakemus ja aiemmat hakemukset .....	6
2.4	Suorituspaikan lisääminen .....	8
2.5	Korkeakouluopintojen hyväksiluku.....	9
2.5.1	Opinnon hyväksilukeminen korkeakoulussa suoritettulla opinnolla .....	10
2.5.2	Korvaaminen .....	12
2.5.3	Sisällyttäminen .....	13
2.5.4	Kieliopintojen hyväksilukeminen (Korvaavuus).....	14
2.5.5	Opinnäytetyön hyväksilukeminen.....	15
2.6	Työkokemuksen tai muun osaamisen hyväksiluku .....	16
2.7	Ristiinopiskelu – opiskelu toisessa korkeakoulussa.....	18
2.8	Vaihto-opinnot ja isot kokonaisuudet.....	19
2.9	Näyttöhakemus: Partio ja Puolustusvoimat.....	19
2.10	Vapautus kieliopinnoista.....	21
2.10.1	Lisää opinto HOPSille .....	21
2.10.2	Vapautushakemuksen tekeminen.....	22
2.11	AHOT-hakemuksen muokkaaminen ja lähettäminen.....	24
2.12	EsiAHOT-hakemuksen muuttaminen AHOT-hakemukseksi .....	25

---

## 1 AHOT-prosessi

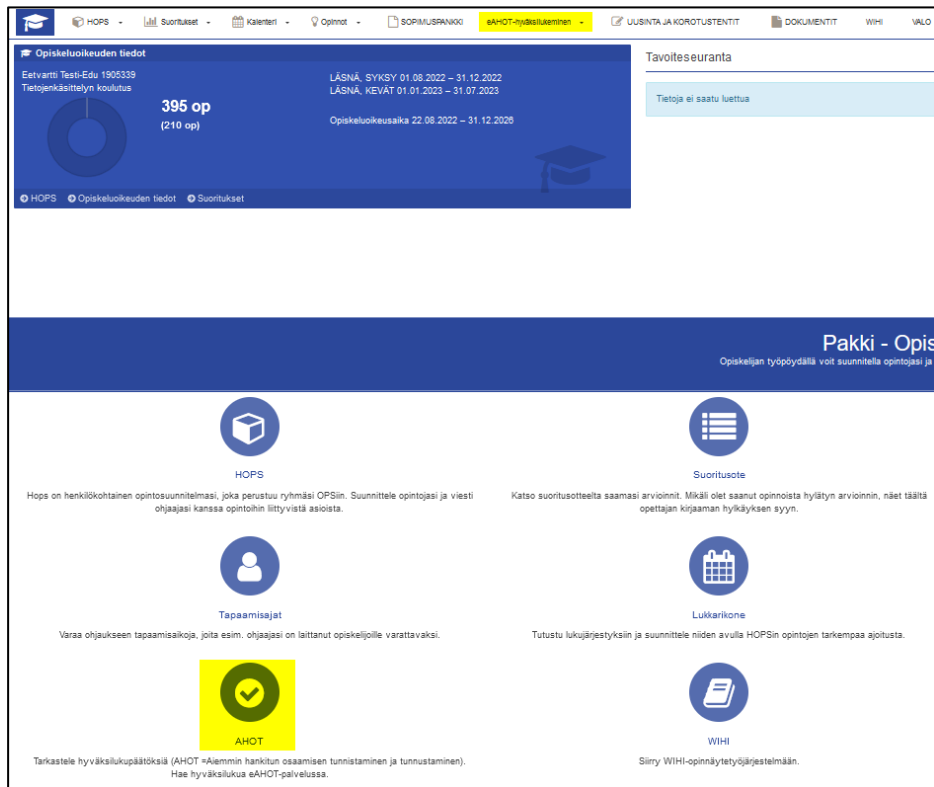
Tässä ohjeessa neuvotaan, kuinka luot esiAHOT- tai eAHOT-hakemuksen aiemmin hankitun osaamisen tunnistamista varten.

**AHOT** tarkoittaa **aiemmin hankitun osaamisen tunnistamista ja tunnustamista**.

- Tunnistamisvaiheessa vertaillet opintojen ja tutkinnon osaamistavoitteita jo olemassa olevaan osaamiseesi. Varaat opintojen ohjaajalta ajan ohjauskeskusteluun ja sovit, mitä osaamista voit hyväksilukea, opinnollistaa tai osoittaa näytöllä. Vapautuksen voi HAMKissa saada vain kieliopinnoista.
- Täytä eAHOT-hakemus joko ohjauskeskustelun aikana tai sen jälkeen ja lisää tarvittavat todistukset liitteeksi.
- EsiAHOTia voit hyödyntää silloin, kun suunnittelet HOPSillesi mahdollisia hyväksilukuja, mutta et vielä halua niistä varsinaista päätöstä tai kun suunnittelet mahdollisuuksia suorittaa opintoja muualla kuin HAMKissa. EsiAHOT-hakemukselle ei ole välttämätöntä lisätä liitteitä, jos osaamiseen liittyvät dokumentit ovat saatavilla vasta myöhemmin.
- Osaamisen tunnustamisvaiheessa saat päätöksen eAHOT-hakemuksestasi. Osaaminen voidaan hyväksyä kokonaan tai osittain osaksi tutkintoasi.
- AHOT antaa joustavuutta opintoihisi ja voit sen avulla joko nopeuttaa opintojasi tai keventää opintokuormaasi.
- Hylätty eAHOT-hakemus johtaa opintojen suorittamiseen normaalisti. Tarvittaessa voit tehdä myös oikaisupyynnön päätöksestä. Hylätty esiAHOT-hakemus tarkoittaa, että esittämässäsi muodossa AHOTia ei voida hyväksyä ja kielteiselle päätökselle esitetään syyt. Voit huomioida syyt ja tehdä uuden esiAHOT-hakemuksen tai käydä ohjauskeskustelun ja tehdä eAHOT-hakemuksen.
- Jos haet myöhemmin toisen kerran hyväksilukua viitaten samaan aiempaan opintoosi, sinun tulee tehdä uusi AHOT-hakemus.

## 2 AHOT-hakemuksen tekeminen

Kirjaudu Pakkiin osoitteessa: [pakki.hamk.fi](http://pakki.hamk.fi) ja valitse työpöydän yläriviltä **EAHOT-HYVÄKSILUKEMINEN** tai klikkaa alempana olevaa AHOT-kuvaketta.



### 2.1 Opintotietojen jakaminen Koski-palvelusta

Tehdessäsi AHOT-hakemusta, hakemukselle pitää liittää dokumentti suoritetuista opinnoista tai osaamisesta. Useimmissa tapauksissa pystyt jakamaan tiedot opinnoistasi Koski-palvelun kautta. Jos opintoja ei ole Koski-palvelussa, jos haet hyväksilukuja kielistä aikaisemman- tai keskenjääneen tutkinnon perusteella, tai jos haluat osoittaa muuta kuin opintoihin liittyvää osaamista, dokumentiksi hyväksytään vain allekirjoitettu, päivätty ja leimattu tai sähköisesti allekirjoitettu todistus.

- Tarkastele ja jaa Koskessa olevia opintotietojasi Oma Opintopolku -palvelun kautta [kirjautumalla Oma opintopolkuun](#).
- Siirry opintosuorituksiin



### Omat opintosuoritukseni

Tarkastele ja jaa opintotietojasi. Jos sinulla on huollettavia, voit tarkastella myös heidän opintotietojaan.

Löytyvät tiedot:

- peruskoulusta, lukiosta ja ammatillisista oppilaitoksista vuodesta 2018 alkaen
- ylioppilastutkinnot vuodesta 1990 alkaen
- korkeakoulusta vuodesta 1995 alkaen (tässä voi olla korkeakoulukohtaisia poikkeuksia)

**Siirry opintosuorituksiin**

– Jaa suoritustietoja

Kenen opintoja haluat tarkastella? ⓘ

### Opintoni

Tällä sivulla näkyvät kaikki sähköisesti tallennetut opintosuoritukset yksittäisistä kursseista kokonaisiin tutkintoihin.

Onko suorituksissasi virhe?

**Jaa suoritustietoja**

– Valitse jaettavat suoritustiedot


### Valitse jaettavat suoritustiedot

☐

☒ 1 opintojaksoa

**Jaa valitsemasi opinnot**

- Määritä linkin voimassaoloajaksi vähintään kaksi kuukautta
- Kopioi linkin osoite ja liitä se eAHOT-hakemuksellesi kohtaan Saamani osaamisen kuvaus suhteessa osaamistavoitteisiin (huomioi, että opiskeluoikeuden aikana suoritettuja CampusOnlinen, Climate Universityn ja muiden ristiinopiskeluverkostojen opintoja ei haeta eAHOT-järjestelmän kautta, vaan ne lähetetään e-lomakkeella. Linkki e-lomakkeeseen löytyy Pakista (kuva luvussa 2.7).

 **Jakolinkin luominen onnistui.**

**Voimassaolevat linkit**

Jakolinkillä voit näyttää suoritusosi haluamillesi henkilöille (esimerkiksi työtä tai opiskelupaikkaa hakieessasi). Linkin saajan ei tarvitse kirjautua Oma Opintopolku-palveluun.

Jakolinkki luotu 24.9.2021 klo 14:49

**Kopioi linkki**

Linkin voimassaoloaika päättyy  
24.3.2022

**Katso, miltä suoritusote näyttää selaimessa** **Poista linkki käytöstä**

**Luo uusi**

Avaa kohta **Katso, miltä suoritusote näyttää selaimessa** ja tulosta opintosuoritusten tiedot PDF-dokumentiksi

- avaa opinnot tiedot näytölle näkyviin
- klikkaa sivua hiiren oikealla painikkeella ja valitse Print
- Valitse Save as PDF ja sitten Save
- Valitse tiedoston tallennuskansio koneeltasi
- Liitä PDF-tiedosto eAHOT-hakemuksellesi suorituspaikan liitetiedostoihin

**Ongelma:** Joskus opintopolusta ladatulle PDF:lle ei tulostu kaikki opinnot, jos ne jäävät sivunvaihdon alle. **Ratkaisu:** Vaihda tulostuksen koko A4:sta kokoon A3. Valitse tulostettavaksi myös sivuston grafiikka.

## 2.2 Opintotietojen jakaminen Emrex-palvelusta

Voit tuoda muualla suorittamiesi opintosuoritusten tietoja AHOT-hakemukselle Emrexin kautta. Emrex mahdollistaa opintosuoritus-tietojen siirtämisen korkeakoulusta toiseen Suomessa sekä kansainvälisesti. Video-ohje löytyy [nettisivuilta](#) AHOT-ohjeet-kohdasta. Jos suoritus ei siirry hakemukselle, päivitä tai vaihda selain ja kokeile uudestaan. Jos suorituspaikka näkyy suomeksi myös englanninkielisessä nimen kohdassa, käsittelijä korjaa nimen englanniksi. Mahdollisissa ongelmatilanteissa, otathan yhteyttä: koulutuksentukipalvelut@hamk.fi

Lisää aiemmin suoritettu opinto

\* Haettavan hyväksilukemisen tyyppi Korvaaminen

\* Valitse käsittelijä

AIEMMIN SUORITETUT OPINNOT OPINNOT, JOIHIN HYVÄKSILUKUA HAETAAN

+ Lisää opintokokonaisuus + Lisää opinto

Tuo opintoja Emxistä Valitse HOPSin opinnoista Hakemukseen valitut opinnot

## 2.3 Uusi hakemus ja aiemmat hakemukset

Jos olet tehnyt aiemmin AHOT-hakemuksia, näet tällä sivulla omilla välilehdillään listan esiAHOT- ja AHOT-hakemuksistasi ja niiden käsittelyn tilan. Toiminnot -painikkeen kautta voit muokata Luonnos- ja Palautettu -tilassa olevia hakemuksiasi.

Hyväksiluku (eAHOT)

AHOT-hakemukset EsiAHOT-hakemukset Liitteet (0) + Uusi AHOT-hakemus + Uusi esiAHOT-hakemus

Tila	Hakemuksen nimi	Viimeisin tilamuutos	Käsittelijät	Jätetty
Luonnos	Hakemus jätetty 2024	05.01.2024 11:59	Käsittelijä	Toiminnot
Esihyväksytty Luonnos	Hakemus jätetty 2023	28.09.2023 19:26	Käsittelijä	Toiminnot

Aloita AHOT-hakemuksen teko valitsemalla sivun yläreunasta **Uusi AHOT-** tai **Uusi esiAHOT-hakemus** sen mukaan, haluatko tehdä AHOT- vai esiAHOT-hakemuksen.

Tarkista hakemukselle oletuksena tulevat tietosi ja kirjaa ylös ohjauskeskustelun tiedot.

- Järjestelmä tarjoaa automaattisesti omaksi ohjaajaksesi merkittyä henkilöä.
- Jos haluat valita toisen henkilön, ala vain kirjoittaa hänen nimeään kenttään ja järjestelmä tarjoaa henkilön nimeä.
- Lisätietoja-kenttään voit halutessasi kirjata ohjauskeskustelun tietoja, mutta voit jättää sen myös tyhjäksi. Älä lisää AHOT-hakemuksen kenttiin mitään arkaluontoisia tietoja.

- Jos esiAHOT-hakemusta tehtäessä ohjauskeskustelua ei ole käyty, lisää kuluva päivämäärä, ohjaajasi nimi ja Lisätietoja -kenttään tieto, että ohjauskeskustelua ei ole käyty.

**Uusi hakemus** ✕

[Tarkista perustiedot ja merkitse ohjauskeskustelun tiedot](#)

Nimi	
Opiskelijanumero	
Sähköposti	@student.hamk.fi
Tutkinto-ohjelma	631107TK
Toimipiste	HAMK Hämeenlinna
Saapumisryhmä	TRTKP21A3
Suuntautumisvaihtoehto	
Tutkinnon laajuus	210.0
Suoritettu	
Suoritettava laajuus	
Opintojen alkupvm	22.08.2022
Opintojen loppupvm	31.12.2026

**Ohjauskeskustelu**

\* Päivämäärä 24.02.2023

\* Kenen kanssa ohjauskeskustelu on käyty

**Lisätietoja**

Lisää tähän tieto, jos ohjauskeskustelua esimerkiksi esiAHOT-hakemukseen liittyen ei ole käyty.  
Voit halutessasi kirjata tähän lisätietoja myös siinä tapauksessa, että ohjauskeskustelu on käyty.

Tallenna luonnos ja aloita hakemuksen täyttäminen

Peruuta

Kun tallennat luonnoksen, pääset täyttämään AHOT-hakemusta.

Tallentamisen jälkeen pääset tarvittaessa muokkaamaan antamiasi tietoja sivun ylälaidasta Muokkaa ohjauskeskustelun tietoja -painikkeella. Voit halutessasi myös poistaa hakemuksen **Poista esiAHOT-hakemus-** tai **Poista hakemus** -painikkeella.

HOPS Suorituset Kalenteri Opinnat SOPIMUSPÄIVÄKOKO eAHOT-työkalukalenteri UUSINTA JA KOROTUSTENTIT DOKUMENTIT WIIFI VALO SPARK FI Esharti Testi-Edu

[Pääse hakemuslistaukseen](#) 1905339\_24.02.2023\_2

1. Perustiedot **2. Lisätietoja** 3. Suorituspaikka ja osaaminen 4. Perustiedot 5. Hakemuksen lähitys 6. Hakemus käsittelyssä

[Avaa kaikki](#) [Sulje kaikki](#) [Muokkaa ohjauskeskustelun tietoja](#) [Muokkaa lisätietoja](#) [Lähetä hakemus](#) [Poista hakemus](#)

**Lähetä** Hakemus on luonnostilassa kunnes lähetät sen ohjaajalle

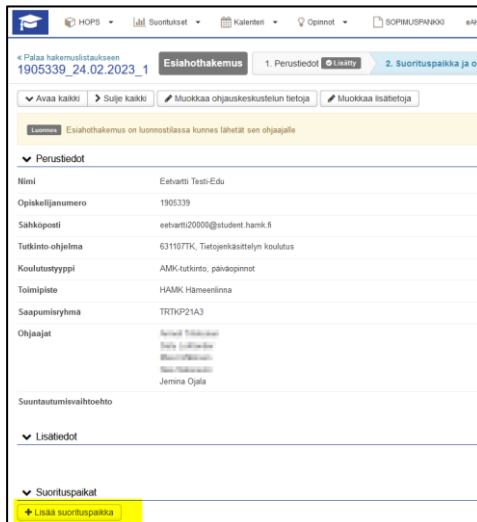
**Perustiedot**



Kun täytät hakemuksen kerralla huolellisesti, vähennät tarvetta hakemuksen uudelleen käsittelyyn.

## 2.4 Suorituspaikan lisääminen

Aloita hakemuksen täyttäminen lisäämällä suorituspaikka.



Esihahdoksi	
1. Perustiedot	
Nimi	Eevi Testi-Edu
Opiskelijanumero	1905339
Sähköposti	eevami2000@student.hamk.fi
Tutkinto-ohjelma	631107TK, Tietojenkäsittelyn koulutus
Koulutustyyppi	AMK-tutkinto, päiväopintot
Toimipiste	HAMK Hämeenlinna
Saapumiryhmä	TRTKP21A3
Ohjaajat	Arja-Liisa Törmä Salla Järvelin Matti Oksanen Matti Oksanen Jenna Ojala
Suuntausvaihtoehto	
2. Lisätiedot	
3. Suorituspaikat	
+ Lisää suorituspaikka	

- Tyyppi: Valitse minkä tyyppisessä paikassa olet osaamisen suorittanut
- Suorituspaikan tyyppi: Valitse valintalistalta sopiva vaihtoehto, joka tarkoittaa edellistä valintaasi
- Suorituspaikka: valitse valintalistalta sopiva vaihtoehto. Ulkomaalaiset korkeakoulut löytyvät listasta, kun suorituspaikan tyyppi on valittu **Ulkomainen korkeakoulu**.
- Koulutuksen nimi/ Työnimike/ Muu: Lisää työnimikkeesi tai toisessa koulussa saamasi koulutuksen nimi, joka kuvaa koko todistuksesi opintoja.
- Kuvaus: Kuvaava työkokemuksella saamasi osaaminen. Muussa tapauksessa jätä tyhjäksi.
- Saamani osaamisen kuvaus suhteessa osaamistavoitteisiin: Kuvaava aiemmissa opinnoissa saamasi osaaminen. Muussa tapauksessa jätä kenttä tyhjäksi.
  - Näet opintojen osaamistavoitteet HOPSisi Tarkastelu-välilehdeltä opintojen nimistä avautuvista linkeistä
  - Tutkinnon tavoitteet näet ryhmäsi opetussuunnitelmasta, joka löytyy Pakin etusivun linkeissä olevasta **Opinto-oppaasta**

- Lisää liitteisiin aiemmasta osaamisestasi virallinen todistus. Opinnoista opintosuoritusote ja opinnon kuvaus PDF:nä tai työkokemuksesta työtodistus.
  - EsiAHOTiin ei tarvita todistusta, jos osaaminen on tarkoitus suorittaa vasta tulevaisuudessa.
  - HUOM. Liitteen maksimikoko on 64 MB.
- Voit myös jakaa opintojen suoritustiedot Koski-palvelusta
  - lisää linkki ja PDF-liite ohjeen mukaan (luku 2.1)

**Lisää suorituspaikka**

\* Tyyppi

☒ Oppilaitos

☐ Työkokemus

☐ Muu

Suorituspaikan tyyppi: Ammattikorkeakoulu

\* Suorituspaikka: Oulun ammattikorkeakoulu

☐ Suorituspaikkaa ei löydy valikosta

Koulutuksen nimi

Suomeksi: Liiketalouden opinnot

Englanniksi: Business Studies

Kuvaus

Saamani osaamisen kuvaus suhteessa osaamistavoitteisiin

Kerro tässä opinnoista saamastasi osaamisesta. Vertaa opintojaksoiden kuvauksiin ja opetussuunnitelman tavoitteisiin.

VOIT LISÄTÄ TÄHÄN MYÖS KOSKI-PALVELUN LINKIN

Liitteet

+ Valitse tiedostot

• testi\_opintosuoritusote.pdf

Peruuta

Tallenna Peruuta

**Lisää suorituspaikka**

\* Tyyppi

☐ Oppilaitos

☒ Työkokemus

☐ Muu

Suorituspaikan tyyppi: Työpaikat

\* Työnantaja / muu: Työkokemus Suomessa

☐ Työnantajaa ei löydy valikosta

Työnimike / muu

Suomeksi: Suunnittelija

Englanniksi: Coordinator

Kuvaus

Kerro tässä työkokemuksestasi

Saamani osaamisen kuvaus suhteessa osaamistavoitteisiin

Liitteet

+ Valitse tiedostot

• testi\_työtodistus.pdf

Peruuta

Tallenna Peruuta

## 2.5 Korkeakouluopintojen hyväksiluku

Aloita hakemuksen tekeminen lisäämällä suorituspaikka. Katso ohjeen kohta 2.4.

Suorituspaikat ja niihin liitetyt liitteet				
+ Lisää suorituspaikka				
TYYPPI	NIMI	KUVAUS	SAAMANI OSAAMISEN KUVAUS SUHTEESSA OSAAMISTAVOITTEISIIN	
Oppilaitos	Oulun ammattikorkeakoulu			
Työkokemus	Työkokemus Suomessa	Kerro tässä työkokemuksestasi		

- Jos haet hyväksilukua opinnoista, valitse tyypiksi Oppilaitos, Suorituspaikan tyypiksi korkeakoulun oikea tyyppi (AMK, taide- ja tiedeyliopisto, ulkomainen korkeakoulu jne.) ja suorituspaikaksi oikea korkeakoulu.

- Koulutuksen nimi: lisää toisessa oppilaitoksessa saamasi koulutuksen nimi, joka kuvaa koko todistuksesi opintoja. Esimerkiksi Avoimen ammattikorkeakoulun opinnot (eli opinnot avoimessa AMK:ssa), Sairaanhoidaja (AMK) (eli tutkinnon nimi, jos tutkinto on valmis) tai Tieto- ja viestintätekniikan opinnot (eli koulutuksen nimi, jos tutkinto on kesken).

### 2.5.1 Opinnot hyväksilukeminen korkeakoulussa suoritettulla opinnolla

Kieliopintojen hyväksilukemista tai vapautusta on aina haettava omana hakemuksen osanaan, eikä niitä saa yhdistää hakemuksen muihin osiin. Kieliopintojen osalta siirry ohjeen kohtaan 2.5.4 Kieliopintojen hyväksilukeminen tai kohtaan 2.10 Vapautus kieliopinnoista.

Siirry hakemuksella kohtaan **Opinnot ja osaamiset** ja valitse eAHOTilla **Lisää aiemmin suoritettu opinto** tai esiAHOTilla **Lisää suoritettava opinto**.

Muun kuin korkeakoulutasoisen opinnon AHOTointi: seuraa ohjeen kohtaa 2.6.

▼ Opinnot tai osaamiset

HUOM! Valitse **Lisää aiemmin suoritettu opinto**, kun kyseessä on aiemmin suoritettu opinto tai **hankittu muu osaaminen**. Vapautus kieliopinnoista täytetään kohdassa **Hae vapautusta**

+ Lisää aiemmin suoritettu opinto

+ Lisää aiemmin hankittu muu osaaminen

+ Hae vapautusta kieliopinnoista

tai esiAHOTilla:

▼ Opinnot tai osaamiset

Lisää tähän opintoja tai osaamisia, joita aiot suorittaa vaihdossa.

+ Lisää suoritettava opinto

+ Lisää hankittava osaaminen

Valitse **Haettava hyväksilukemisen tyyppi**

- Korvaaminen: toisessa korkeakoulussa suoritettu sisällöltään HOPSillasi olevaa opintojaksoa vastaava opintojakso, jolla voidaan suoraan korvata HAMKin opintojakso

- Sisällyttäminen: toisessa korkeakoulussa suoritettu opintojakso, joka ei suoraan vastaa HOPSillasi olevaa opintojaksoa, mutta joka soveltuu HOPSillesi esimerkiksi **Vapaasti valittavat opinnot**

Lisää aiemmin suoritettu opinto

**Huom!** Kaikki käsittelijät näkevät tällä sivulla laitetut liitteet (esim. tutkintotodistus), joten mikäli haluat laittaa vielä tarkempaa tietoa hyväksiluettavaksi anottavasta opinnot tutkintotodistukseen vedoten, valmistaudu esittämään tutkintotodistuksen alkuperäinen tai oikeaksi todistettu kopio ohjauskeskustelun yhteydessä.

Haettavan hyväksilukemisen tyyppi

Korvaaminen

Valitse käsittelijä

Korvaaminen

Sisällyttäminen

Valitse käsittelijä. Järjestelmä tarjoaa automaattisesti omaksi ohjaajaksesi merkittyä henkilöä. Jos haluat valita toisen henkilön, voit kirjoittaa hänen nimensä kenttään ja valita hänet valintalistalta.

Valitse **+Lisää opinto**

Lisää aiemmin suoritettu opinto

Haettavan hyväksilukemisen tyyppi

Korvaaminen

Valitse käsittelijä

Jemina Ojala

AIEMMIN SUORITETUT OPINNOT

+Lisää opintokompleksi

+Lisää opinto

⚠ Ei aiemmin suoritettuja opintoja/osaamisia

Lisää aiemmin suoritettu opinto

Tunnus

Nimi

Suomeksi

Kansantalous 1

Englanniksi

National Economy 1

Laajuus

5

Laajuuden tyyppi

opintopiste

Kieli

suomi

Arviointi

3

Suorituspaikat

+Lisää

Oulun ammattikorkeakoulu / Liiketalouden opinnot

Suorituspäivämäärä

30.11.2022

Perusteet

Lisää

Sulje

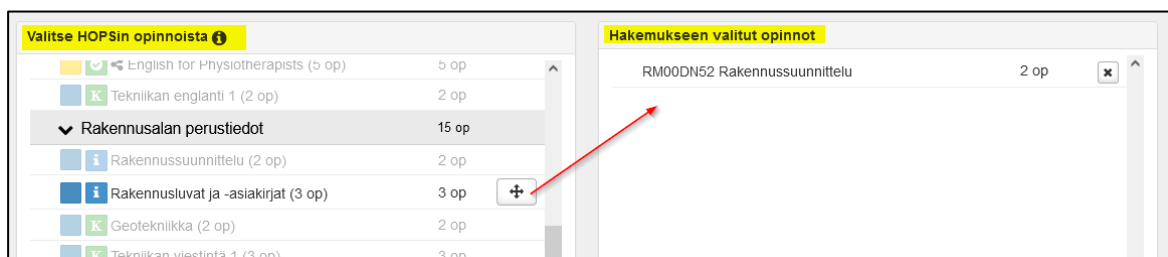
- Tunnus: Jätä kenttä tyhjäksi
- Nimi Suomeksi ja Englanniksi: Todistuksella tai opintokuvauksessa oleva opintojakson nimi suomeksi ja englanniksi. Ole tarkka kirjoitusmuodosta, sillä tiedot näkyvät myös todistuksellasi niin kuin ne kirjoitat (huomaa myös virallinen englanninkielinen käännös)

- Laajuus: Todistuksella tai opintokuvauksessa ilmoitettu opinnon laajuus numeroina, ilman laajuuden tyyppiä
- Laajuuden tyyppi: Valitse valikosta oikea laajuuden tyyppi, usein opintopiste tai vanhemmilla todistuksilla opintoviikko
- Kieli: Valitse valikosta opintojakson alkuperäinen opetuskieli
- Arviointi: Todistuksellasi oleva opinnon alkuperäinen arviointi. EsiAHOT-hakemuksella arviointia ei kysytä
- Suorituspaikat: Valitse yksi tai tarvittaessa useampia suorituspaikkoja, jotka olet hakemuksellesi lisännyt
- Suorituspäivämäärä: Suorituksen alkuperäinen päivämäärä. EsiAHOT-hakemuksella päivämäärä ei ole pakollinen, jos tuleva suorituspäivä ei ole tiedossa.
- Perusteet: Jätä kenttä tyhjäksi
- Hyväksy tiedot **Lisää**-painikkeella

## 2.5.2 Korvaaminen

Valitse HOPSin opinnoista se opintojakso, jolle haet korvaavuutta ja valitse se raahaamalla **Hakemukseen valitut opinnot** -kenttään tai klikkaa opintojakson kohdalla olevaa ristinnäköistä painiketta.

Jos HOPSissa olevaa opintoa ei näy tässä listauksessa, pyydä opinto-ohjaajaasi hyväksymään HOPSisi.



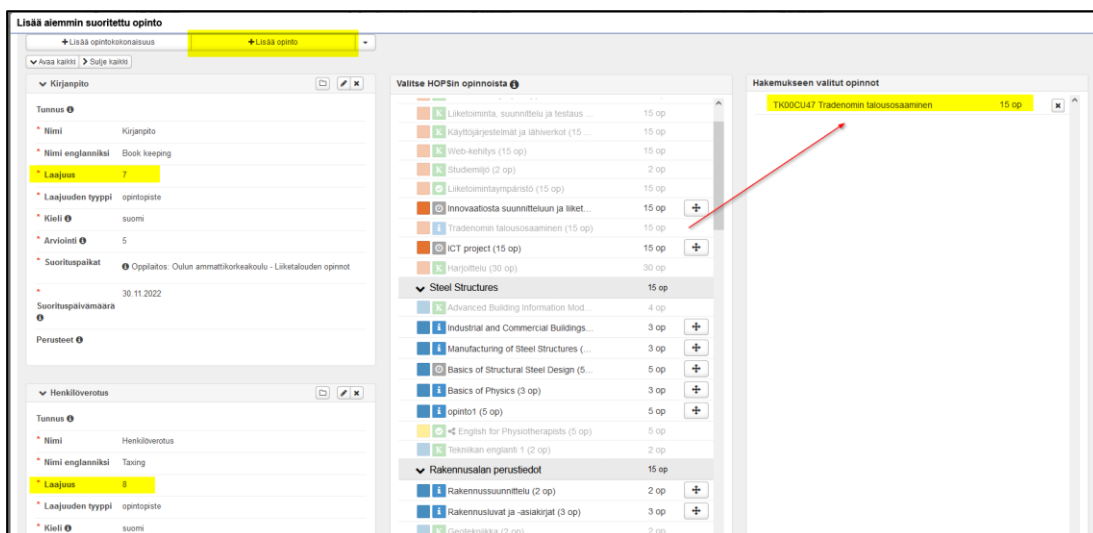
Voit valita tarvittaessa useampia korvattavia opintojaksoja.

- Esimerkki: Olet suorittanut tai aiot suorittaa toisessa korkeakoulussa Geometria (5 op) opinnot. HAMKissa opinnot on jaettu Geometria 1 (3 op) ja Geometria 2 (2 op) opintojaksoihin. Voit silloin hakea yhdellä toisen

korkeakoulun opinnolla korvaavuutta kahdelle HAMKin opinnolle. Raahaa molemmat opintojaksot kohdasta **Valitse HOPSin opinnoista** kohtaan **Hakemukseen valitut opinnot**.

Voit tarvittaessa lisätä useamman toisessa korkeakoulussa suorittamasi opintojakson, joilla korvaat yhden HAMKin opintojakson. Lisää silloin **Lisää opinto** -painikkeella kaikki tarvittavat toisen korkeakoulun opintojaksot.

- Esimerkki: Olet suorittanut tai aiot suorittaa toisessa korkeakoulussa Geometria 1 (3 op) ja Geometria 2 (2 op) opintojaksot. HAMKin HOPSillasi on Geometria (5 op). Kirjaa **Lisää opinto** -painikkeella ensin Geometria 1 -tiedot ja sitten **Lisää opinto** -painikkeella Geometria 2 -tiedot ja **Valitse HOPSin opinnoista** -kohdasta HAMKin Geometria (5 op) -opintojakso.



Valitse tallenna.

Kansion kuvasta näet millä opinnoilla hyväksilukua on aiemmin valitsemillesi opinnoille haettu.

OPINNOT, JOIHIN HYVÄKSILUKUA HAETAAN		
TK00DW11 Working English	2 op	
TK00DU80 Professional English	3 op	

### 2.5.3 Sisällyttäminen

Kohdassa **Sijoita sisällytettävät opinnot/osaamiset HOPS-rakenteeseen** valitse valikosta se otsikko HOPSiltasi, mihin olet suunnitellut sisällytyksen sopivan.

SISÄLLYTETTÄVIEN OPINTOJEN/OSAAMISTEN SIJAINTI HOPSISSA

Sijoita sisällytettävät opinnot/osaamiset HOPS-rakenteeseen

Liiketoiminta  
Liiketoiminnan perusteet

HOPS-esikatselu

HOPS-esikatselu-painikkeella voit tarkastella HOPSiasi nähdäksesi vaihtoehtojen sijoittelun. Oranssilla korostettuna, miten valintasi näkyy HOPSilla:

▼ Liiketoiminnan perusteet	15 op
Studiemiljö (3 op)	3 op
Kestävä kehitys.nyt (2 op)	2 op
Johdon laskentatoimi (5 op)	5 op
Liikeideasta liiketoimintaan (5 op)	5 op
Liiketoiminta (15 op)	15 op
Liiketalous (AMK) (3 op)	3 op

Valitse lopuksi **Tallenna**.

## 2.5.4 Kieliopintojen hyväksilukeminen (Korvaavuus)

Kun haet hyväksilukemista kieliopinnoista aiemman korkeakoulututkinnon perusteella, liitä liitteeksi koko tutkintotodistuksesi FI/EN (kansisivut ja opintosuoritusotesivut). Kun haet hyväksilukemista kieliopinnoista keskenjääneen korkeakoulututkinnon perusteella, liitä liitteeksi opintosuoritusotesivut FI/EN. Muiden opintojen hyväksilukemisista poiketen, Koski-linkin jakaminen ei riitä, koska sieltä ei käy ilmi kaikki tarvittavat tiedot. IELTS-kielitutkinnoilla ei voi saada korvaavuutta tai sisällytystä.

Toinen kotimainen kieli (Ruotsi):

- Jos haet hyväksiluettavaksi ainoastaan Ruotsin suullista ja kirjallista osaamista, poimi hakemuksellesi seuraavat opintojaksot:
  - VR00BU93 Ruotsin suullinen osaaminen
  - VR00BU94 Ruotsin kirjallinen osaaminen

- Jos haet hyväksiluettavaksi ruotsin opintojaksoa, poimi hakemuksellesi oman tutkintosi ruotsin opintojaksot.

The screenshot shows the HAMK eAHOT system interface for selecting courses. The left sidebar shows the 'Ruotsi' (Swedish) category selected. The central panel, titled 'Valitse HOPSin opinnoista', lists various Swedish courses with their credit values. The right panel, titled 'Hakemukseen valitut opinnot', shows the selected courses: VR00BU93 Ruotsin suullinen osaaminen (0 op), VR00BU94 Ruotsin kirjallinen osaaminen (0 op), LT00DE10 Studiemålo (3 op), and TK00DG67 Studiemålo (2 op). Red arrows indicate the flow from the course list to the selected courses.

### Toinen kotimainen kieli (Suomi):

- Jos haet hyväksiluettavaksi ainoastaan Suomen suullista ja kirjallista osaamista, poimi hakemuksellesi seuraavat opintojaksot:
  - VR00BU95 Suomen suullinen osaaminen
  - VR00BU96 Suomen kirjallinen osaaminen
- Jos haet hyväksiluettavaksi suomen opintojaksoa, poimi hakemuksellesi myös opintojakso VS00CO13 (Suomen kieli).

### Englanti:

- Jos haet englannin opintojaksoa hyväksiluettavaksi, poimi hakemuksellesi oman tutkintosi englannin opintojaksot

The screenshot shows the HAMK eAHOT system interface for selecting English courses. The left sidebar shows the 'Englanti' (English) category selected. The central panel, titled 'Valitse HOPSin opinnoista', lists various English courses with their credit values. The right panel, titled 'Hakemukseen valitut opinnot', shows the selected course: LT00DE07 Working Life English (3 op). Red arrows indicate the flow from the course list to the selected courses.

## 2.5.5 Opinnäytetyön hyväksilukeminen

Jos olet tehnyt jo aiemmissa korkeakouluopinnoissasi opinnäytetyön, ota yhteys koulutuksesi opoon opinnäytetyön mahdollista hyväksilukua varten.



## 2.6 Työkokemuksen tai muun osaamisen hyväksiluku

Aloita hakemuksen tekeminen lisäämällä suorituspaikka. Katso ohjeen kohta 2.4.

▼ Suorituspaikat ja niihin liitetyt liitteet			
+ Lisää suorituspaikka			
TYYPPI	NIMI	KUVAUS	SAMMUN OSAAMISEN KUVAUS SUHTEESSA OSAAMISTAVOITTEISIIN
Opintialos	Oulun ammattikorkeakoulu		
Työkokemus	Työkokemus Suomessa	Kerro tässä työkokemuksestasi	

Jos haet hyväksilukua työkokemuksesta, valitse tyypiksi **Työkokemus** ja suorituspaikaksi **Työpaikat**. Jos haet hyväksilukua muulla kuin korkeakoulutasoisella opinnolla, valitse tyypiksi **Muu** ja suorituspaikaksi soveltuva suorituspaikka.

Valitse työnantaja/muu-kohtaan joko **Työkokemus Suomessa** tai **Työkokemus ulkomailla** tai muun kuin korkeakoulutasoisen opinnon suorituspaikka.

Täytä työnimike/muu ja kuvaa työkokemuksesi tai muu osaamisesi ja sen vastaavuus tutkinnon osaamistavoitteisiin kohtaan **Kuvaus**.

Kohdasta **Opinnot tai osaamiset** valitse **Lisää aiemmin hankittu muu osaaminen** tai **Lisää hankittava osaaminen** sen mukaan teetkö AHOT- vai esiAHOT-hakemusta.

▼ Opinnot tai osaamiset	
HUOM! Valitse <b>Lisää aiemmin suoritettu opinto</b> , kun kyseessä on aiemmin suoritettu k...	
<b>hankittu muu osaaminen</b> . Vapautus kieliopinnoista täytetään kohdassa <b>Hae vapautusta</b>	
+ Lisää aiemmin suoritettu opinto	+ Lisää aiemmin hankittu muu osaaminen
+ Hae vapautusta kieliopinnoista	

tai

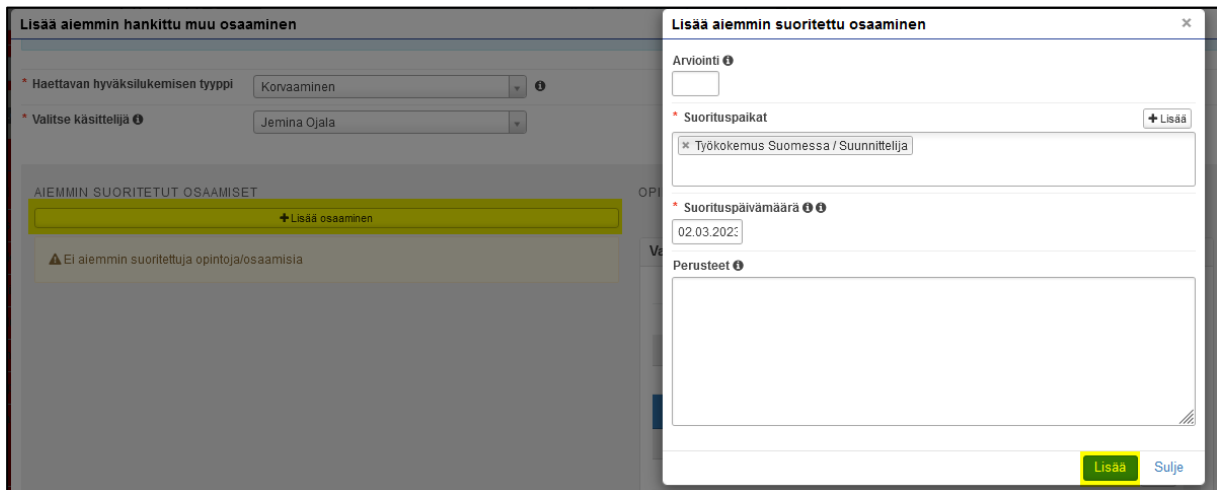
▼ Opinnot tai osaamiset	
Lisää tähän opintoja tai osaamisia, joita aiot suorittaa vaihdossa.	
+ Lisää suoritettava opinto	+ Lisää hankittava osaaminen

Haettavan hyväksilukemisen tyyppi: **Korvaaminen**.

Valitse käsittelijä: Järjestelmä tarjoaa automaattisesti omaksi ohjaajaksesi merkittyä henkilöä. Jos haluat valita toisen henkilön, voit kirjoittaa hänen nimensä kenttään ja valita hänet valintalistalta.

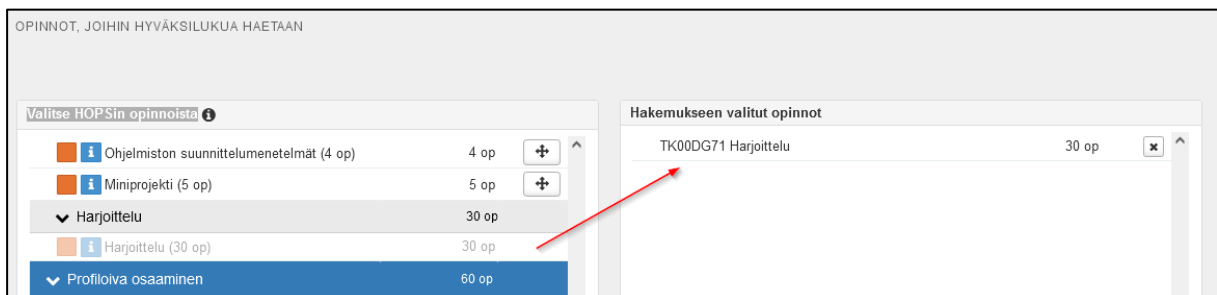
Valitse **Lisää osaaminen**. Lisää osaaminen tiedot:

- Arviointi: Jätä kenttä tyhjäksi
- Suorituspaikat: Valitse aiemmin lisäämistäsi suorituspaikoista oikea suorituspaikka. Jos et ole aiemmin lisännyt suorituspaikkaa, voit tehdä sen tässä vaiheessa klikkaamalla **+Lisää**.
- Suorituspäivämäärä: Työsuhteen päättymispäivä tai kuluva päivä, jos työsuhde edelleen jatkuu
- Perusteet: Kentän voi jättää tyhjäksi
- Kun olet valmis, valitse Lisää



The screenshot shows two side-by-side panels from a web application. The left panel, titled 'Lisää aiemmin hankittu muu osaaminen', contains dropdown menus for 'Haettavan hyväksilukemisen tyyppi' (set to 'Korvaaminen') and 'Valitse käsittelijä' (set to 'Jemina Ojala'). Below these is a section 'AIEMMIN SUORITETUT OSAAMISET' with a '+ Lisää osaaminen' button and a message 'Ei aiemmin suoritettuja opintoja/osaamisia'. The right panel, titled 'Lisää aiemmin suoritettu osaaminen', has an 'Arviointi' field, a 'Suorituspaikat' section with a '+ Lisää' button and a selected item 'Työkokemus Suomessa / Suunnittelija', a 'Suorituspäivämäärä' field with the date '02.03.2022', and a 'Perusteet' text area. At the bottom right of the right panel are 'Lisää' and 'Sulje' buttons.

Valitse **HOPSin opinnoista** korvattava opintojakso (esimerkiksi Harjoittelu) ja raahaa se **Hakemukseen valitut opinnot** kenttään



The screenshot shows a section titled 'OPINNOT, JOIHIN HYVÄKSILUKUA HAETAAN'. It contains two panels. The left panel, 'Valitse HOPSin opinnoista', lists several courses with their credit values and a '+ -' button: 'Ohjelmiston suunnittelumenetelmät (4 op)' (4 op), 'Miniprojekti (5 op)' (5 op), 'Harjoittelu' (30 op) which is expanded to show 'Harjoittelu (30 op)' (30 op), and 'Profiloiva osaaminen' (60 op). The right panel, 'Hakemukseen valitut opinnot', shows a list with one item: 'TK00DG71 Harjoittelu' (30 op). A red arrow points from the 'Harjoittelu (30 op)' item in the left panel to the 'TK00DG71 Harjoittelu' item in the right panel.

Voit **Lisää osaaminen** -painikkeen kautta lisätä toisen työkokemuksen, jos osaamisesi kertyy useammasta työpaikasta. Jos harjoittelu koostuu kahdesta tai useammasta eri opintojaksosta, voit raahata **Valitse HOPSin opinnoista** useamman

opintojakson **Hakemukseen valitut opinnot** -listaan. Kun olet valmis, valitse **Tallenna**.

Kansion kuvasta näet millä osaamisella valitsemillesi opinnoille on aiemmin haettu hyväksilukua:

OPINNOT, JOIHIN HYVÄKSILUKUA HAETAAN		
TK00DW11 Working English	2 op	
TK00DJ80 Professional English	3 op	

## 2.7 Ristiinopiskelu – opiskelu toisessa korkeakoulussa

Tutkinto-, vaihto- ja polkuopiskelijana voit lähettää toisessa korkeakoulussa suoritettua yhteistä tarjontaa (CampusOnline, Climate University jne.) opinnot arvosanan HOPSille lisättäväksi ilman AHOT-menettelyä, kun olet suorittanut opinnot samaan aikaan HAMKissa opiskellessasi. HUOM! Näiden opintojen soveltuvuudesta omaan HOPSiin pitää ensin sopia opinto-ohjaajan kanssa etukäteen **ennen** opinnot suorittamista. Ilmoita ristiinopiskelun suorituksesi Pakista löytyvällä e-lomakkeella. Lomakkeen alussa kerrotaan, millaisia suorituksia lomakkeella voi lähettää.

### Pakki - Opiskelijan työpöytä

ällä voit suunnitella opintojasi ja seurata niiden edistymistä. Palvelut toimivat myös mobiilisti.



#### Suoritukset

ksista saamasi arvioinnit. Mikäli pinnoista hylätyn arvioinnin, näet jan kirjaaman hylkäyksen syyn.



#### Tilavaraukset

Opiskelijat voivat varata tällä hetkellä seuraavia tiloja: Visamäki kirjasto: Ida, Juuli ja Theseus, C:n ryhmätyötilat: 228, 229, 318, 329, 331, D:n musiikkihuone ja E-talon: 239, 240, 242, 036,

#### OPISKELUN LINKIT

- [Pakki-ohjeet](#)
- [Opinto-opas](#)
- [Moduulikartat](#)
- [Lukkarikone](#)
- [Moodle/Learn](#)

**Ristiinopiskelun suoritusten siirto Pakkiin**

Kun olet täyttänyt ja lähettänyt lomakkeen, tiedot muodostuvat opiskelijapalvelut@hamk.fi -tiketiksi. Tiketti siirretään ServiceDeskissä koulutuskoordinaattorille, joka vie suorituksen HOPSillesi. Tiketti suljetaan, kun suoritus on kirjattu.

## 2.8 Vaihto-opinnot ja isot kokonaisuuudet

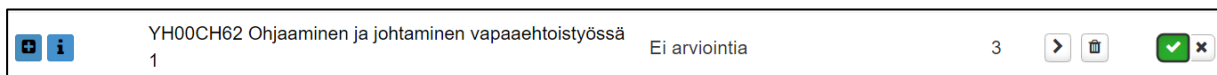
Jos olet ollut opiskelijavaihdossa, tai jos olet suorittanut suuren määrän opintoja toisessa korkeakoulussa, niitä koskevat ohjeet löytyvät täältä: [opiskelijan ohjeet](#).

## 2.9 Näyttöhakemus: Partio ja Puolustusvoimat

Jotta voit hakea hyväksilukua Partion kokemuksesta tai Puolustusvoimain palveluksesta, pitää HOPSillasi olla niihin liittyvät opinnot, jotka lisäät HOPSillesi ennen hakemuksen aloittamista. [Tältä nettisivulta](#) löytyy koodit ja opintojen sisällöt. Opintojen lisääminen: **Opintojen valinta** -välilehti → suurennuslasikuvake sen otsikon kohdalla, mihin opinto kuuluu → Lisää opintoja.



Klikkaa vihreää painiketta, jonka jälkeen opinto tulee HOPSille näkyviin.



Aloita hakemuksen tekeminen lisäämällä suorituspaikka.

- Valitse ensin kohta **Muu** ja sen jälkeen vielä suorituspaikan tyypiksi **Muu** sekä valitse Työnantaja/muu- kohtaan alasvetovalikosta: Puolustusvoimat, Partio tai Muu osaaminen.
- Lisää työnimike/muu-kohtaan tittelisi tai koulutuksen nimi
- Jätä muut kentät tyhjäksi
- Lisää liitteeksi todistus kokemuksestasi

- Siirry hakemuksella kohtaan **Opinnot ja osaamiset** ja valitse **Lisää aiemmin hankittu muu osaaminen**.
- Valitse **Haettavan hyväksilukemisen tyyppi: Korvaaminen**
- Valitse käsittelijäksi oma opinto-ohjaajasi
- Valitse **+Lisää osaaminen**
- Jätä **Arviointi** -kohta tyhjäksi
- Valitse oikea suorituspaikka alasvetovalikosta
- Täytä suorituspäivämäärä todistuksesi mukaisesti
- Lisää perusteluihin kuvausta saamastasi osaamisesta. Jos osoitat osaamisen näytöllä, voit tässä kohdassa ehdottaa näyttötapaa.
- Poimi HOPSiin lisäämäsi opinnot tai HOPSissasi jo oleva opinto klikkaamalla keskisarakekeessa opinnot kohdalla ristipainiketta.
- **Tallenna ja Lähetä hakemus** tai jatka hakemuksen täyttämistä muilta osin.

## 2.10 Vapautus kieliopinnoista

Kieliopintojen vapautukseen oikeuttavat syyt voivat olla esimerkiksi, että et ole opiskellut ko. kieltä peruskoulussa tai toisen asteen koulutuksessa. Kieltenopettaja toteaa, ettet saavuta kieliopintojen tavoitteita ja suosittelee sinulle vapautuksen hakemista. Vapautuksesta ei voi tehdä esiAHOT-hakemusta.

### 2.10.1 Lisää opinto HOPSille

Jotta voit hakea vapautusta, pitää HOPSillasi olla opinto Ruotsi vapautus, Ruotsin kirjallinen/suullinen vapautus tai Englanti vapautus. Käy lisäämässä opinto HOPSillesi ennen hakemuksen täyttämistä tai pyydä neuvoa opolta.

Jos haet vapautusta kaikista ruotsin opinnoista, lisää HOPSille **Ruotsi vapautus:**

Opintojakso Ruotsi vapautus  
0 op RV00CN98

Jos haet vapautusta vain ruotsin suullisesta ja kirjallisesta osaamisesta (ns. virkamiesruotsi), lisää HOPSille **Ruotsin kirjallinen/suullinen vapautus:**

**Opintojakso Ruotsin kirjallinen/suullinen vapautus**  
0 op VV00CO42

Jos haet vapautusta kaikista englannin opinnoista, lisää HOPSille **Englanti vapautus**:

Opintojakso Englanti vapautus  
0 op EV00CN99

## Opinnon hakeminen HOPSiin:

Opintojen valinta -välilehti → suurennuslasin kuvake sen otsikon kohdalla, mihin opinto kuuluu → Lisää opintoja

Tarkastelu **Opetuksen valinta** Ajoitus Jäsenelyt Viesit Ilmoittautumiset Ryhmän kuvaus Tienit

HOPSin laajuus 527 / 210 op

▼ Ydiosaaminen 147 / 135 op

▼ Johdatus ICT opintoihin 15 / 15 op

Kurssi	Nimi	Ei arvioitava	Op
TK00DG69	Orientaatio & DILI	Ei arvioitava	3 op
TK00DG56	Ohjelmoinnin perusteet	Ei arvioitava	5 op
TK00DG57	Käyttöjärjestelmät	Ei arvioitava	5 op
TK00DG67	Studiemieli	Ei arvioitava	2 op

▼ Sovelluskehitys 15 / 15 op

Sulje kaikki ? Näytä opetusluonnitelma


▼ Eetvarti Testi-Edu

Opinnin ryhmät:	TRTKP2IA3 EIVIRTA
Opiskelijatunnus	Tradenomi, ta
Opiskeluoikeus voimassa	01.08.2020 -
Opiskelijanumero	1905336
Opinnin ID (OID)	

Kirjoita opinnon nimi opintohakuun ja Lisää koriin



Valitse lopuksi Vie valitut HOPSiin

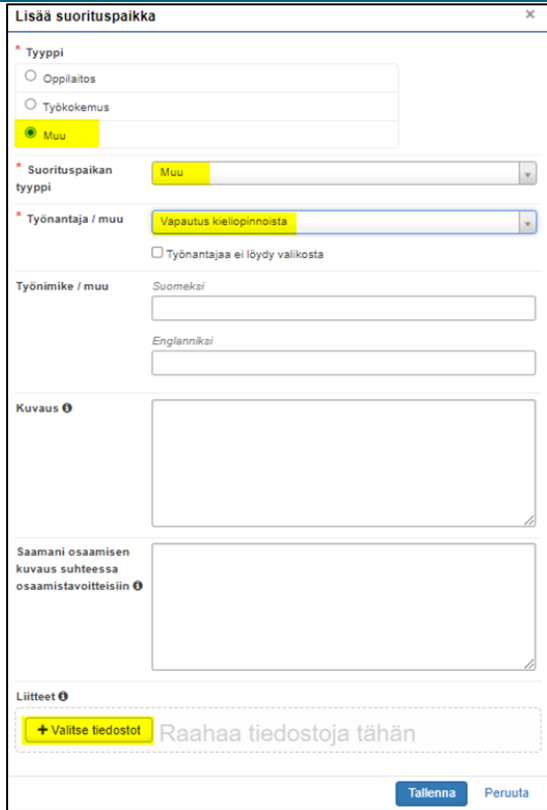


## 2.10.2 Vapautushakemuksen tekeminen

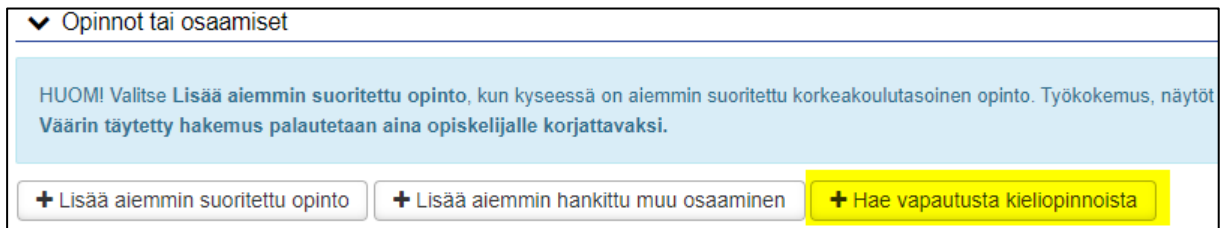
Kun koulusivistyskieleksi on muu kuin suomi/ruotsi tai kun et ole aikaisemmissa opinnoissasi opiskellut kieltä, josta haet vapautusta: aloita hakemuksen tekeminen lisäämällä **Suorituspaikka**. Muussa tapauksessa siirry eteenpäin klikkaamalla **Hae vapautusta kieliopinnoista** -painiketta.

Suorituspaikan lisääminen vapautushakemukselle:

- Tyyppe: Muu
- Suorituspaikan tyyppi: Muu
- Työnantaja/muu: Vapautus kieliopinnoista
- Lisää liitteeksi todistus tai opintosuoritusote. Kysy tarvittaessa neuvoa opinto-ohjaajaltasi.



Siirry hakemuksella kohtaan Opinnot ja osaamiset ja valitse **Hae vapautusta kieliopinnoista**.



- Valitse HOPSille lisäämäsi vapautuksen opintojakso
- Valitse vapautuksen syy
- Kirjaa perustelut. Älä kirjaa perusteluihin henkilökohtaisia tietoja!  
Perusteluksi riittää esimerkiksi, että olet kieltenopettajan kanssa sopinut vapautuksesta tai että et ole aiemmin opiskellut kieltä.
- Valitse käsittelijä. Järjestelmä tarjoaa automaattisesti omaksi ohjaajaksesi merkittyyä henkilöä. Jos haluat valita toisen henkilön, voit kirjoittaa hänen nimensä kenttään ja valita hänet valintalistalta



Lisää kieliopinnot, joista haet vapautusta

Tässä näkymässä voit hakea vapautusta HOPS:issa olevista kieliopinnoista.

Vapautettava kieliopinto

\* Opinto  
VV00CO42 Ruotsin kirjallinen/suullinen vapautus, 0 op

\* Vapautuksen syy  
Korkeakoulun päätös vapautuksesta

\* Perustelut  
Ruotsinkielen opettajan puoltamana haen vapautusta.

\* Valitse käsittelijä  
Valitse...

Tallenna Sulje

## 2.11 AHOT-hakemuksen muokkaaminen ja lähettäminen

Voit lisätä samalle AHOT-hakemukselle useita eri suorituspaikkoja, useita Korvaavuuksia ja/tai sisällytyksiä. Tarpeettoman luonnos- tai palautettu -tilassa olevan hakemuksen voit poistaa klikkaamalla **Poista hakemus**.

HOPS Suoritus Karietti Opinto SOPIMUSPANKKI eAHOT:n ylläpitäminen UUSINTA JA KOROTUSTENTIT Dokumentit WIKI VALO SPARK/OPINTOPALAUTTEET FI+ Eetuvi Test-Edu+

Päätä hakemustilaukseen 1905339\_02.03.2023\_1 1. Perustiedot Lisää 2. Suorituspaikka ja osaaminen Lisää 3. Hakemuksen lähetyksen Käsitte 4. Hakemus käsitellyssä

Avaa kaikki Sulje kaikki Muokkaa ohjauskeskustelun tietoja Muokkaa lisätietoja

Lähetä hakemus Poista hakemus

Lomake Hakemus on luonnostilassa kunnes lähetät sen ohjaajalle

Hakemuksen eri osissa kynän kuvasta pääset muokkaamaan kyseistä osaa. Ruksista voit poistaa lisäämäsi osan. Muokkausta voit tehdä aina luonnos- tai palautettu -tilassa.

KORVAAVAT AIEMMIN HANKITUT OSAAMISET

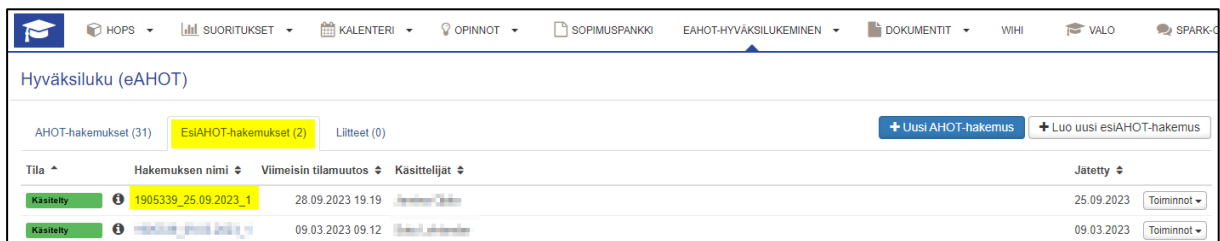
SUUNNITTELIJA

Työnantaja / muu  
Työkokemus: Työkokemus Suomessa - Suunnittelija

Hakemus on luonnos -tilassa niin kauan, kunnes olet lähettänyt sen. Kun olet hakenut kaikki hyväksiluvut ja vapautukset, rullaa sivun yläosaan ja klikkaa **Lähetä hakemus**.

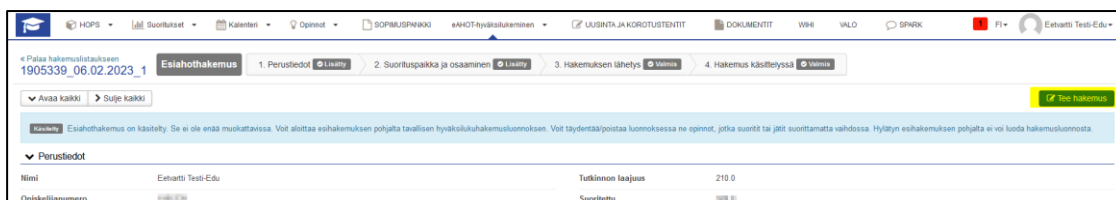
## 2.12 EsiAHOT-hakemuksen muuttaminen AHOT-hakemukseksi

Kun olet saanut esiAHOT-hakemuksellesi hyväksyvän päätöksen siirry AHOT-näkymässä esiAHOT-hakemukset-välilehdelle ja klikkaa **Käsitelty** -tilassa olevan hakemuksen nimeä:



Tila	Hakemuksen nimi	Viimeisin tilamuutos	Kasittelijat	Jätetty
Käsitelty	1905339_25.09.2023_1	28.09.2023 19:19	Järvelin, Jari	25.09.2023 Toiminnot
Käsitelty	1905339_09.03.2023_1	09.03.2023 09:12	Järvelin, Jari	09.03.2023 Toiminnot

Valitse **Tee hakemus**:



**Esihahakemus**

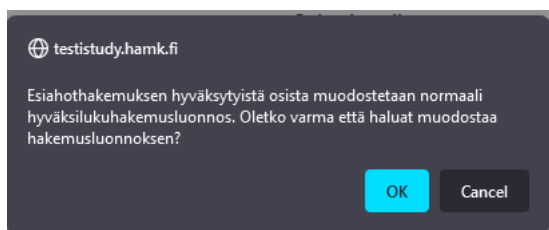
1. Perustiedot | 2. Suorituspaikka ja osaaminen | 3. Hakemuksen lähetyksen | 4. Hakemus käsitellyssä

Arvaa kaikki | Suoje kaikki

**Perustiedot**


Nimi	Ehvarti Testi-Edu	Tutkinnon laajuus	210.0
Opiskelijanumero	1905339	Suoritetu	100.0



Hyväksy esiAHOT-hakemuksen muodostaminen eAHOTiksi:




Tarkista, että kaikki tiedot ovat oikein ja tarvittavat liitteet ovat hakemuksella mukana.

Kynän kuvasta hakemuksen eri osissa pääset muokkaamaan hakemusta:


 KORVAAVAT AIEMMIN HANKITUT OSAAMISET


 

SUUNNITTELIJA

Työnantaja / muu  
Työkokemus: Työkokemus Suomessa - Suunnittelija 



Lisää ainakin **Suorituspäivämäärä** ja opinnon osalta myös **Arviointi**:




**Muokkaa aiemmin suoritettua opintoa** 


Tunnus 


\* Nimi  
*Suomeksi*  
  
*Englanniksi*


\* Laajuus


\* Laajuuden tyyppi  
  



\* Kieli   
  

\* Arviointi 

\* Suorituspaikat  Lisää

\* Suorituspäivämäärä 

Perusteet 


 Muokkaa  Sulje


Kun hakemus on valmis, rullaa sivun yläosaan ja valitse **Lähetä hakemus**:

 HOPS Suorituset Kalenteri Opinnot SOPIMUSPANKKI eAHOT-hyväksilyluku UUSINTA JA KOROTUSTENTIT DOKUMENTIT WIHI VALO SPARK FI Eetvarti Testi-Edu

« Palaa hakemustietokseen  
1905339\_06.02.2023\_1

1. Perustiedot  Lisätyt


2. Suorituspaikka ja osaaminen  Lisätyt

3. Hakemuksen lähetyksen  Kesken


4. Hakemus käsitellyssä


 Avaa kaikki

 Sulje kaikki

 Muokkaa ohjauskeskustelun tietoja

 Muokkaa lisätietoja

Tarkastele esiaiohakemusta  **Lähetä hakemus**  Poista hakemus

 Hakemus on luonnostilassa kunnes lähetät sen ohjaajalle

▼ Perustiedot

Nimi

Eetvarti Testi-Edu

Tutkinnon laajuus

210.0